

Manual De Instituições Financeiras

ACESSO DE USUÁRIO

[INDEX](#)

☒ Usuário ☐ Inscr. Estadual ☐ CNPJ/CPF

Usuário

Senha

Digite nos campos indicados pelas setas o número do usuário e a senha



Digite o conteúdo da figura acima:

Digite no campo indicado pela seta os números do desenho acima e a seguir clique em LOGON

Acessos Especiais

[Cadastro de Protocolos](#) | [Consulta de Protocolos](#) | [Consulta de Processos Jurídicos](#) | [Consulta de Autenticidade \(NFS-e\)](#) | [Consulta Prévia para Abertura de Empresa \(Alvará\)](#) | [Consulta de Autenticidade \(Alvará\)](#) | [Certidão Negativa Débitos \(IPTU\)](#) | [Certidão de Valor Venal \(IPTU\)](#) | [Emissão de Carnês - 2ª via \(IPTU\)](#) | [Certidão Negativa Débitos \(ISSQN\)](#)

→ LOGON

SAIR

AUTENTICAÇÃO


XAUTH

Usuário 671253
Nome SONIA
CNPJ Prefeitura 00.000.000/0000-08
R.Social A_PREFEITURA MODELO - ***LUIS ALBERTO***
CNPJ/CPF 00.000.000/0000-00
Inscr.Estadual
Contribuinte Vinculado LUCAS RODRIGUES
IP de Acesso 177.68.198.109

O sistema abre a tela **AUTENTICAÇÃO**
Após a confirmação dos dados, o usuário
clica em avançar conforme indicado pela
seta

→ AVANÇAR

SAIR



MENU PRINCIPAL




XMENU

Arrecadação



O sistema abre a tela **MENU PRINCIPAL**
o usuário seleciona e clica em
Arrecadação conforme indicado pela seta


SAIR



ISSQN



O sistema abre a tela **MENU** o usuário seleciona e clica em ISSQN conforme indicado pela seta



Instituições Financeiras



O sistema retorna a tela **MENU PRINCIPAL** o usuário seleciona e clica em Instituições Financeiras conforme indicado pela seta



MENU PRINCIPAL



INDEX

ESCRITURAÇÃO FISCAL

- ☒ Escrituração Fiscal
- ☒ Escrituração Fiscal - Outros
- ☒ Declaração de Não Movimento
- ☒ Atualização de Endereço de Correspondência
- ☒ Cadastro de Contas para Declaração (COSIF)
- ☐ Importação de Dados (DECLARAÇÕES)

ESCRITURAÇÃO FISCAL COMPLEMENTAR

- ☒ Escrituração Fiscal Complementar - Outros

APURAÇÃO

- ☒ Pendentes
- ☒ Pendentes - Complementar
- ☒ Efetuadas
- ☒ Efetuadas - Complementar
- Emissão de Boletos de Compensação

RELATÓRIOS

- Consistência de Escrituração Fiscal
- Consistência de Escrituração Fiscal (ANALÍTICA)
- Impressão do Livro Fiscal (PRESTADOR)
- Termo de Abertura do Livro Fiscal
- Termo de Encerramento do Livro Fiscal
- Listagem de Débitos
- Extrato do Contribuinte
- Lista de Serviços - Municipal



Menu Inst.Financeiras

Vinculação ao Contador

No **MENU PRINCIPAL** o usuário seleciona e clica em **Escrituração Fiscal** conforme indicado pela seta


VOLTAR



ARRECAÇÃO
ISSQN
INST.FINANCEIRAS

A_PREFEITURA MODELO - ***LUIZ ALBERTO***
CNPJ: 00.000.000/0000-08

LUCAS RODRIGUES
CNPJ/CPF: 00.000.000/0000-00 Usuário Ativo: 671253 - SONIA



ESCRITURAÇÃO FISCAL




TFINSPF2

Ano	Mês	N/Decl.	Dt.Ref.	B.Cálculo	Vr.ISSQN	Observações	N/Cobrança		
-----	-----	---------	---------	-----------	----------	-------------	------------	--	--

O sistema abre a tela **ESCRITURAÇÃO FISCAL** onde o usuário clica em **NOVO** conforme indicado pela seta para efetuar uma nova Escrituração Fiscal

Valor Base de Cálculo 0,00 - ISS Calculado: 0,00 - Total de Documentos: 0

➔ NOVO << >> VOLTAR



ESCRITURAÇÃO FISCAL



INCLUSÃO TFINS PF2


Contribuinte Ativo: LUCAS RODRIGUES - CNPJ/CPF: 00.000.000/0000-00

Ano Referência
Mês Referência
Nº Declaração
Data Declaração
Data Referência
Apresentação

O sistema continua em **ESCRITURAÇÃO FISCAL** abrindo esta tela onde o usuário preenche os campos com os dados da escrituração e clica em **AVANÇAR** conforme indicado pela seta

→ AVANÇAR

VOLTAR



ESCRITURAÇÃO FISCAL (DIGITAÇÃO DOS ITENS)



TFINSPF21

Contribuinte Ativo: LUCAS RODRIGUES - CNPJ/CPF: 00.000.000/0000-00

Ano Referência 2013

Mês Referência 01


N/Declaração 1

Cta.COSIF	Cta.Contábil	Vr.Total	%	Vr.ISSQN
<input type="text"/>	<input type="text"/>	0.00		0.00

Vr.Documento	Vr.Tributável	Vr.ISSQN	Vr.Benefício	Vr.Retido	Vr.Recolher
0.00	0.00	0.00	0.00	0.00	0.00

O sistema abre a tela **ESCRITURAÇÃO FISCAL (DIGITAÇÃO DOS ITENS)** onde o usuário confere Ano e Mês de referência, nos campos indicados pela seta ele seleciona a conta COSIF, a Conta Contábil vinculada e digita o valor do serviço clica em TAB e quando terminar a escrituração clique em VOLTAR

VOLTAR



MENU PRINCIPAL



INDEX

ESCRITURAÇÃO FISCAL

- ☒ Escrituração Fiscal
- ☒ Escrituração Fiscal - Outros
- ☒ Declaração de Não Movimento
- ☒ Atualização de Endereço de Correspondência
- ☒ Cadastro de Contas para Declaração (COSIF)
- ☐ Importação de Dados (DECLARAÇÕES)

ESCRITURAÇÃO FISCAL COMPLEMENTAR

- ☒ Escrituração Fiscal Complementar - Outros

APURAÇÃO

- ☒ Pendentes
- ☒ Pendentes - Complementar
- ☒ Efetuadas
- ☒ Efetuadas - Complementar
- Emissão de Boletos de Compensação

RELATÓRIOS

- Consistência de Escrituração Fiscal
- Consistência de Escrituração Fiscal (ANALÍTICA)
- Impressão do Livro Fiscal (PRESTADOR)
- Termo de Abertura do Livro Fiscal
- Termo de Encerramento do Livro Fiscal
- Listagem de Débitos
- Extrato do Contribuinte
- Lista de Serviços - Municipal



Menu Inst.Financeiras

Vinculação ao Contador

No **MENU PRINCIPAL** o usuário seleciona e clica em **Declaração de Não Movimento** conforme indicado pela seta


VOLTAR



ARRECAÇÃO
ISSQN
INST.FINANCEIRAS

A_PREFEITURA MODELO - ***LUIZ ALBERTO***
CNPJ: 00.000.000/0000-08

LUCAS RODRIGUES
CNPJ/CPF: 00.000.000/0000-00 Usuário Ativo: 671253 - SONIA




DECLARAÇÃO DE NÃO MOVIMENTO



F0003

Ano	Mês	Tipo	Obs

O sistema abre a tela **DECLARAÇÃO DE NÃO MOVIMENTO** onde o usuário clica em NOVO conforme indicado pela seta





NOVO

<<

>>

VOLTAR



DECLARAÇÃO DE NÃO MOVIMENTO



F0003

Ano Referência

Mês Referência



Tipo Declaração

O sistema continua em **DECLARAÇÃO DE NÃO MOVIMENTO** abrindo esta tela onde o usuário seleciona Ano e Mês e clica em **AVANÇAR** conforme indicado pela seta



AVANÇAR

VOLTAR



DECLARAÇÃO DE NÃO MOVIMENTO



INCLUSÃO F0003

Ano Referência

Mês Referência

Tipo Declaração 3 - Prestados e Contratados


Observações

O sistema continua em **DECLARAÇÃO DE NÃO MOVIMENTO** abrindo esta tela onde o usuário confere os dados e clica em **SALVAR** conforme indicado pela seta



SALVAR

VOLTAR



MENU PRINCIPAL



INDEX

ESCRITURAÇÃO FISCAL

- ☒ Escrituração Fiscal
- ☒ Escrituração Fiscal - Outros
- ☒ Declaração de Não Movimento
- ☒ Atualização de Endereço de Correspondência
- ☒ Cadastro de Contas para Declaração (COSIF)
- ☐ Importação de Dados (DECLARAÇÕES)

ESCRITURAÇÃO FISCAL COMPLEMENTAR

- ☒ Escrituração Fiscal Complementar - Outros

APURAÇÃO

- ☒ Pendentes
- ☒ Pendentes - Complementar
- ☒ Efetuadas
- ☒ Efetuadas - Complementar
- Emissão de Boletos de Compensação

RELATÓRIOS

- Consistência de Escrituração Fiscal
- Consistência de Escrituração Fiscal (ANALÍTICA)
- Impressão do Livro Fiscal (PRESTADOR)
- Termo de Abertura do Livro Fiscal
- Termo de Encerramento do Livro Fiscal
- Listagem de Débitos
- Extrato do Contribuinte
- Lista de Serviços - Municipal




Menu Inst.Financeiras

Vinculação ao Contador



No **MENU PRINCIPAL** o usuário seleciona e clica em Pendentes conforme indicado pela seta

VOLTAR




PENDENTES



TAPR

Ano	Mês	Nome	CNPJ	S/Mov.		
2013	05			NAO	Marcar Todos	Desmarcar Todos
				PESQUISAR	Pág: 1	
Sel.	CNPJ	R.Social	N/Fantasia			

O sistema abre a tela **PENDENTES** onde o usuário seleciona Ano, Mês e clica pesquisar, o nome aparecerá na tela seleciona o mesmo e clica CONFIRMAR conforme indicado pela seta





CONFIRMAR

<<

>>

VOLTAR



PENDENTES



TAPR

Competência: 05/2013

Ano	Mes	Vencimento
2013	05	25/06/2013


GUIA	Contribuinte	B. Cálculo	Vr.ISSQN	Vr.C.M.	Vr.Multa	Vr.Juros	Vr.Tx.Exp.	Vr.Recolher
------	--------------	------------	----------	---------	----------	----------	------------	-------------

O sistema continua em **PENDENTES** abrindo esta tela onde o usuário confere os dados e clica em **CONFIRMAR** conforme indicado pela seta



CONFIRMAR

VOLTAR



PENDENTES



TAPR

Ano	Mês	Nome	CNPJ	S/Mov.		
2013	05			MAO	Marcar Todos	Desmarcar Todos
				PESQUISAR	Pág: 1	
Sel.	CNPJ	R.Social	N/Fantasia			

O sistema continua em **PENDENTES** abrindo esta tela onde o usuário clica em **CONFIRMAR** conforme indicado pela seta


CONFIRMAR

<<

>>

VOLTAR





MENU PRINCIPAL



INDEX

ESCRITURAÇÃO FISCAL

- ☒ Escrituração Fiscal
- ☒ Escrituração Fiscal - Outros
- ☒ Declaração de Não Movimento
- ☒ Atualização de Endereço de Correspondência
- ☒ Cadastro de Contas para Declaração (COSIF)
- ☐ Importação de Dados (DECLARAÇÕES)

ESCRITURAÇÃO FISCAL COMPLEMENTAR

- ☒ Escrituração Fiscal Complementar - Outros

APURAÇÃO

- ☒ Pendentes
- ☒ Pendentes - Complementar
- ☒ Efetuadas
- ☒ Efetuadas - Complementar
- ☐ Emissão de Boletos de Compensação

RELATÓRIOS

- ☐ Consistência de Escrituração Fiscal
- ☐ Consistência de Escrituração Fiscal (ANALÍTICA)
- ☐ Impressão do Livro Fiscal (PRESTADOR)
- ☐ Termo de Abertura do Livro Fiscal
- ☐ Termo de Encerramento do Livro Fiscal
- ☐ Listagem de Débitos
- ☐ Extrato do Contribuinte
- ☐ Lista de Serviços - Municipal



Menu Inst.Financeiras

Vinculação ao Contador

No **MENU PRINCIPAL** o usuário seleciona e clica em **Emissão de Boletos de Compensação** conforme indicado pela seta

VOLTAR



ARRECAÇÃO
ISSQN
INST.FINANCEIRAS

A_PREFEITURA MODELO - ***LUIZ ALBERTO***
CNPJ: 00.000.000/0000-08

LUCAS RODRIGUES

CNPJ/CPF: 00.000.000/0000-00 Usuário Ativo: 671253 - SONIA



EMIÇÃO DE BOLETOS DE COMPENSAÇÃO



F0007


Ano	Mês	N/Documento	Emissão	Vencido	Valor	Multa	C.M.	Desc.	Juros	Total
-----	-----	-------------	---------	---------	-------	-------	------	-------	-------	-------

O sistema abre a tela **EMIÇÃO DE BOLETOS DE COMPENSAÇÃO** onde o usuário seleciona Ano e Mês e clica sobre o mesmo para imprimir

<<

>>

VOLTAR



MENU PRINCIPAL



INDEX

ESCRITURAÇÃO FISCAL

- ☒ Escrituração Fiscal
- ☒ Escrituração Fiscal - Outros
- ☒ Declaração de Não Movimento
- ☒ Atualização de Endereço de Correspondência
- ☒ Cadastro de Contas para Declaração (COSIF)
- ☐ Importação de Dados (DECLARAÇÕES)

ESCRITURAÇÃO FISCAL COMPLEMENTAR

- ☒ Escrituração Fiscal Complementar - Outros

APURAÇÃO

- ☒ Pendentes
- ☒ Pendentes - Complementar
- ☒ Efetuadas
- ☒ Efetuadas - Complementar
- Emissão de Boletos de Compensação

RELATÓRIOS

- Consistência de Escrituração Fiscal
- Consistência de Escrituração Fiscal (ANALÍTICA)
- Impressão do Livro Fiscal (PRESTADOR) ←
- Termo de Abertura do Livro Fiscal
- Termo de Encerramento do Livro Fiscal
- Listagem de Débitos
- Extrato do Contribuinte
- Lista de Serviços - Municipal





Menu Inst.Financeiras

Vinculação ao Contador

No **MENU PRINCIPAL** o usuário seleciona e clica em Impressão do Livro Fiscal Prestador conforme indicado pela seta

VOLTAR



IMPRESSÃO DO LIVRO FISCAL (PRESTADOR)



R0009


Ano Referência

Número do Livro


Página Inicial

☒ Identificar o documento de arrecadação no livro?

O sistema abre a tela **IMPRESSÃO DO LIVRO FISCAL (PRESTADOR)** onde o usuário seleciona Ano, Mês e Página depois clica em **VISUALIZAR** conforme indicado pela seta

 **VISUALIZAR**

VOLTAR



MENU PRINCIPAL



INDEX

ESCRITURAÇÃO FISCAL

- ☒ Escrituração Fiscal
- ☒ Escrituração Fiscal - Outros
- ☒ Declaração de Não Movimento
- ☒ Atualização de Endereço de Correspondência
- ☒ Cadastro de Contas para Declaração (COSIF)
- ☐ Importação de Dados (DECLARAÇÕES)

ESCRITURAÇÃO FISCAL COMPLEMENTAR

- ☒ Escrituração Fiscal Complementar - Outros

APURAÇÃO

- ☒ Pendentes
- ☒ Pendentes - Complementar
- ☒ Efetuadas
- ☒ Efetuadas - Complementar
- Emissão de Boletos de Compensação

RELATÓRIOS

- Consistência de Escrituração Fiscal
- Consistência de Escrituração Fiscal (ANALÍTICA)
- Impressão do Livro Fiscal (PRESTADOR)
- Termo de Abertura do Livro Fiscal
- Termo de Encerramento do Livro Fiscal
- Listagem de Débitos
- Extrato do Contribuinte
- Lista de Serviços - Municipal





Menu Inst.Financeiras

Vinculação ao Contador

No **MENU PRINCIPAL** o usuário seleciona e clica em Termo de Abertura do Livro Fiscal Prestador conforme indicado pela seta

VOLTAR



TERMO DE ABERTURA DO LIVRO FISCAL



R0009C


Ano Referência

Número do Livro


Total de Páginas

Página Inicial

Página Final




O sistema abre a tela **TERMO DE ABERTURA DO LIVRO FISCAL** onde o usuário preenche os campos indicados pelas setas e clica em **VISUALIZAR**



VISUALIZAR

VOLTAR



MENU PRINCIPAL



INDEX

ESCRITURAÇÃO FISCAL

- ☒ Escrituração Fiscal
- ☒ Escrituração Fiscal - Outros
- ☒ Declaração de Não Movimento
- ☒ Atualização de Endereço de Correspondência
- ☒ Cadastro de Contas para Declaração (COSIF)
- ☐ Importação de Dados (DECLARAÇÕES)

ESCRITURAÇÃO FISCAL COMPLEMENTAR

- ☒ Escrituração Fiscal Complementar - Outros

APURAÇÃO

- ☒ Pendentes
- ☒ Pendentes - Complementar
- ☒ Efetuadas
- ☒ Efetuadas - Complementar
- Emissão de Boletos de Compensação

RELATÓRIOS

- Consistência de Escrituração Fiscal
- Consistência de Escrituração Fiscal (ANALÍTICA)
- Impressão do Livro Fiscal (PRESTADOR)
- Termo de Abertura do Livro Fiscal
- Termo de Encerramento do Livro Fiscal
- Listagem de Débitos
- Extrato do Contribuinte
- Lista de Serviços - Municipal




Menu Inst.Financeiras

Vinculação ao Contador

No **MENU PRINCIPAL** o usuário seleciona e clica em Termo de Encerramento do Livro Fiscal Prestador conforme indicado pela seta

VOLTAR



TERMO DE ENCERRAMENTO DO LIVRO FISCAL



R0009E

Ano Referência

Número do Livro

Total de Páginas

Página Inicial

Página Final



O sistema abre a tela **TERMO DE ENCERRAMENTO DO LIVRO FISCAL** onde o usuário preenche os campos indicados pelas setas e clica em **VISUALIZAR**



VISUALIZAR

VOLTAR